



Akademia Muzyczna
im. Grażyny i Kiejstuta Bacewiczów w Łodzi

Instrukcja kopiowania plików na platformę rekrutacyjną

Dla **kandydatów**, których nazwiska zaczynają się na literę **od A do Ł**

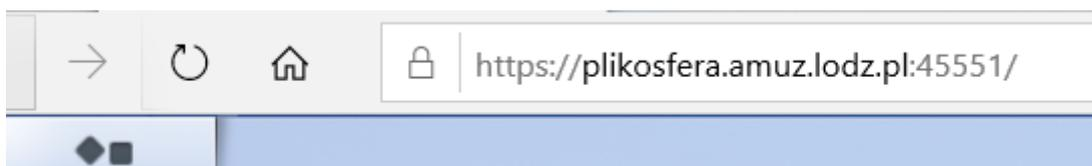
plikosfera.amuz.lodz.pl

Rekrutacja czerwiec 2021

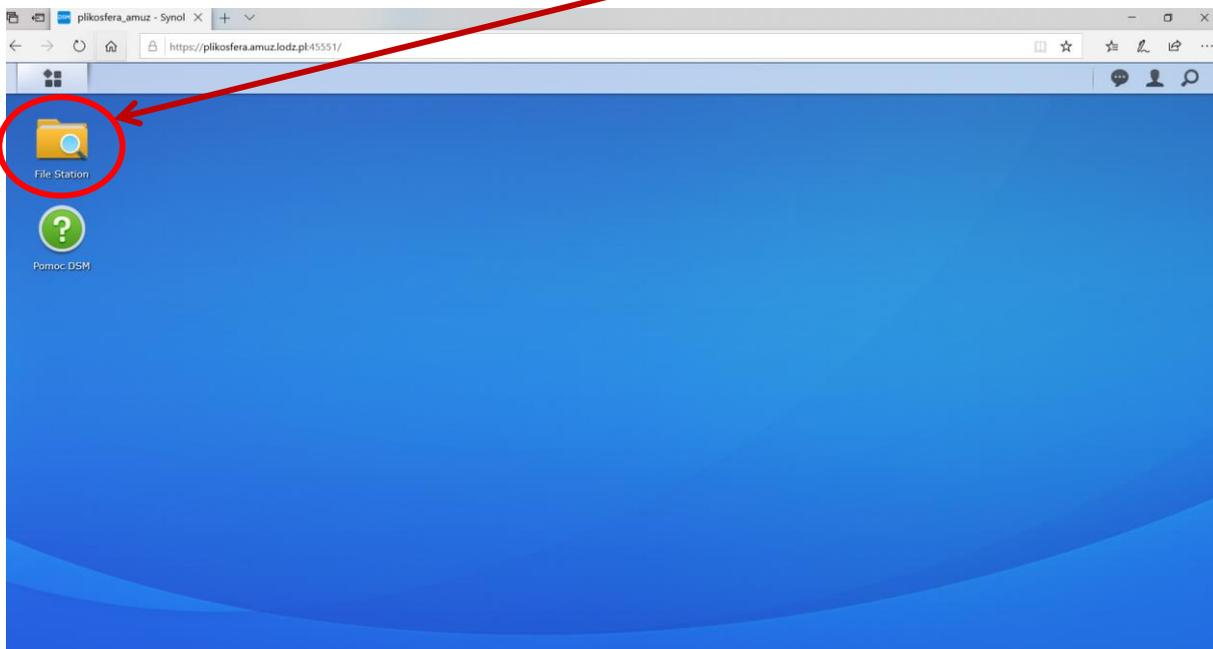


Kopiowanie plików na platformę egzaminacyjną

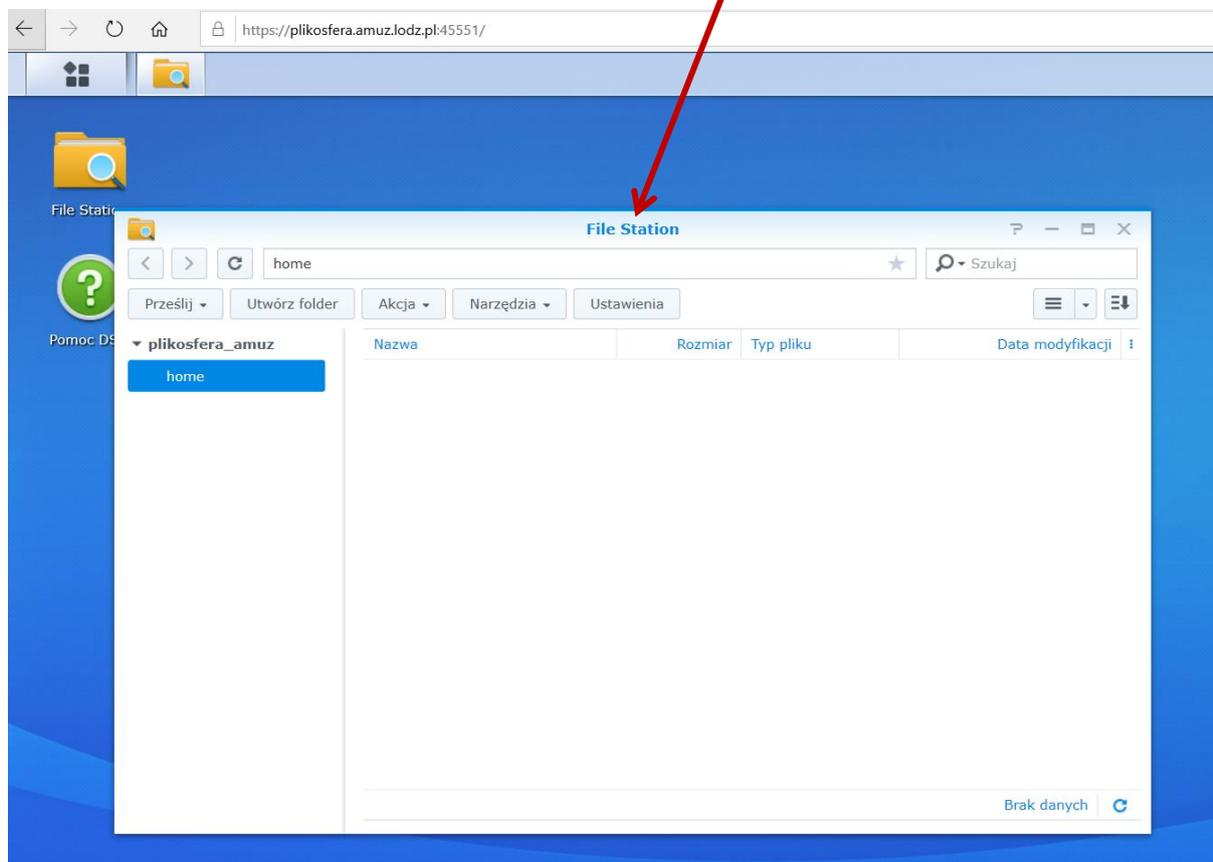
1. Jeżeli twoje **nazwisko** zaczyna się na litery od **A do Ł**, w dowolnej przeglądarce otwórz stronę <https://plikosfera.amuz.lodz.pl:45551/>
2. Jeżeli twoje **nazwisko** zaczyna się na litery od **M do Ź** korzystasz ze **złej instrukcji!** Skorzystaj z instrukcji dostępnej [>>tutaj<<](#)



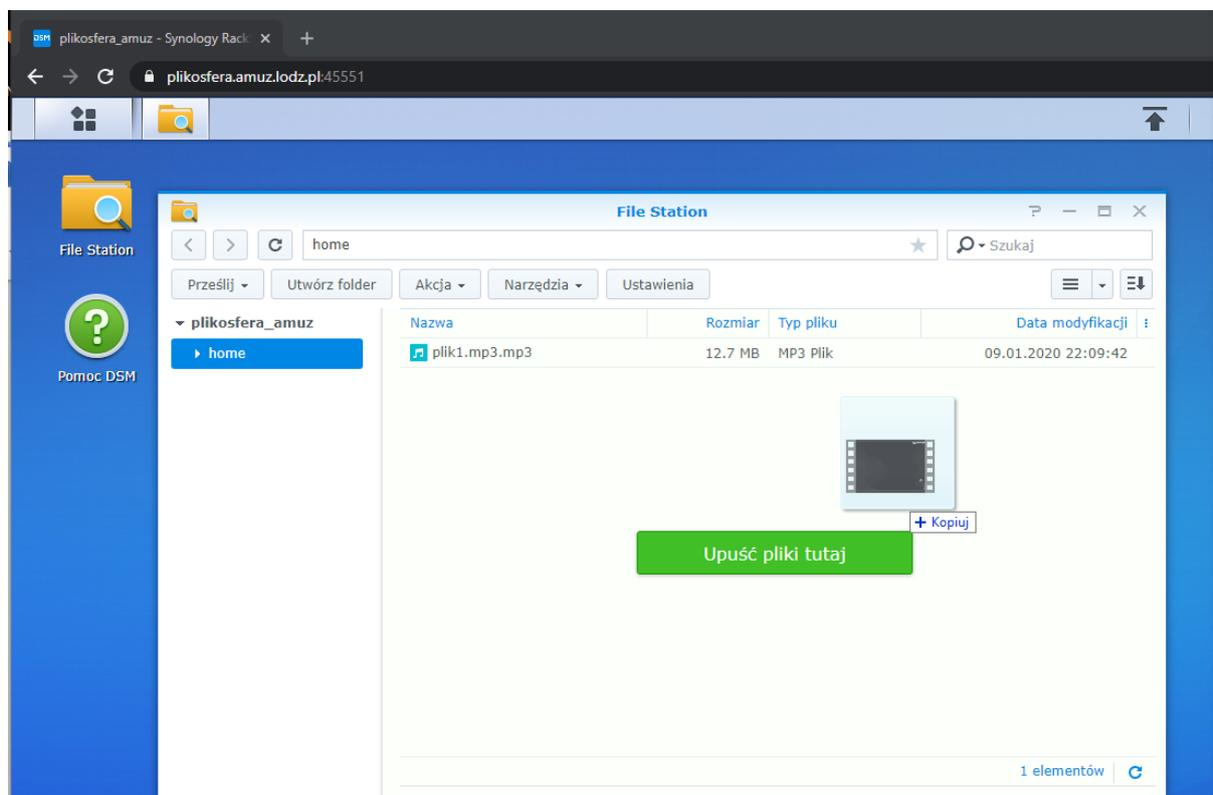
3. Zaloguj się hasłem i loginem, który otrzymałeś/otrzymałaś w e-mailu.
4. Po zalogowaniu zobaczysz okno serwera (rysunek poniżej).
5. Aby rozpocząć kopiowanie plików kliknij w ikonę „File Station”



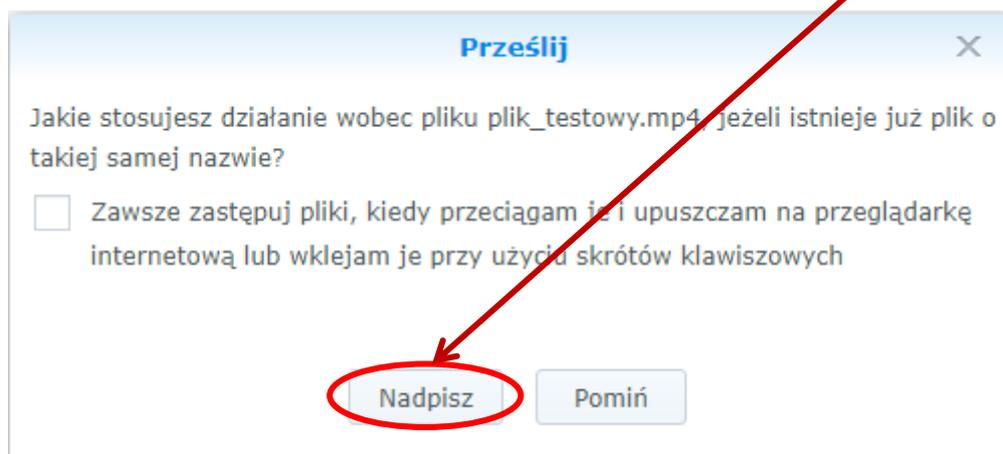
6. Po kliknięciu w ikonę otworzy się okno „File Station”, tak jak na rysunku poniżej.



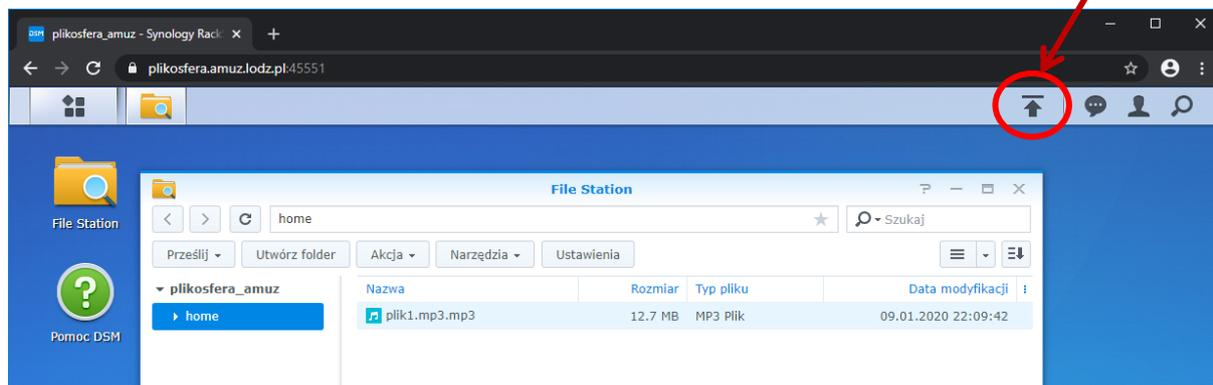
7. W to miejsce skopiuj potrzebne pliki. W tym celu przeciągnij pliki ze swojego komputera w obszar okna „File Station” (rysunek poniżej)



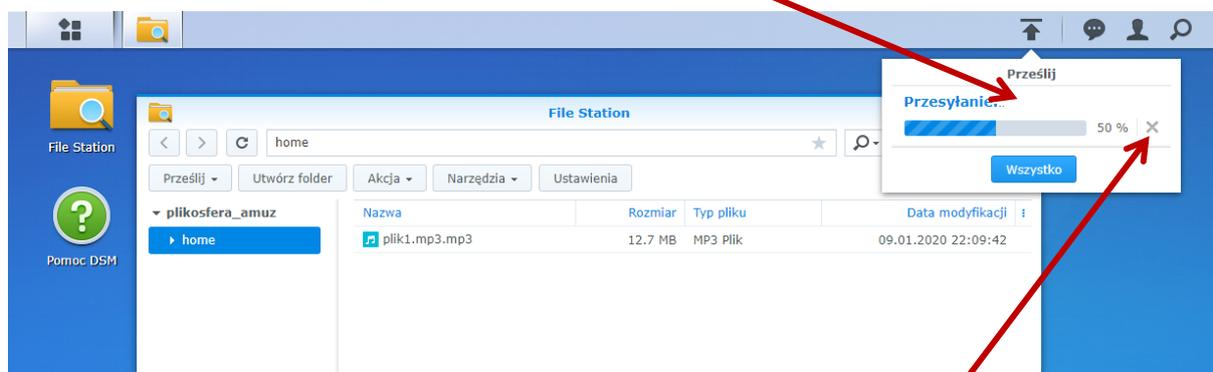
8. Pojawi się poniższe okno „Prześlij”. Wybierz opcję – Nadpisz”



Plik zacznie się kopiować na Twoje konto. Czas wgrzywania jest zależny od rozmiarów pliku, przepustowości Twojego łącza oraz obciążenia serwera. **Czas kopiowania dużych plików może wynieść nawet kilkanaście minut.** Aby zobaczyć stopień zaawansowania kopiowania należy kliknąć na strzałkę w prawym górnym rogu.



Po kliknięciu w strzałkę pojawia się pasek postępu.

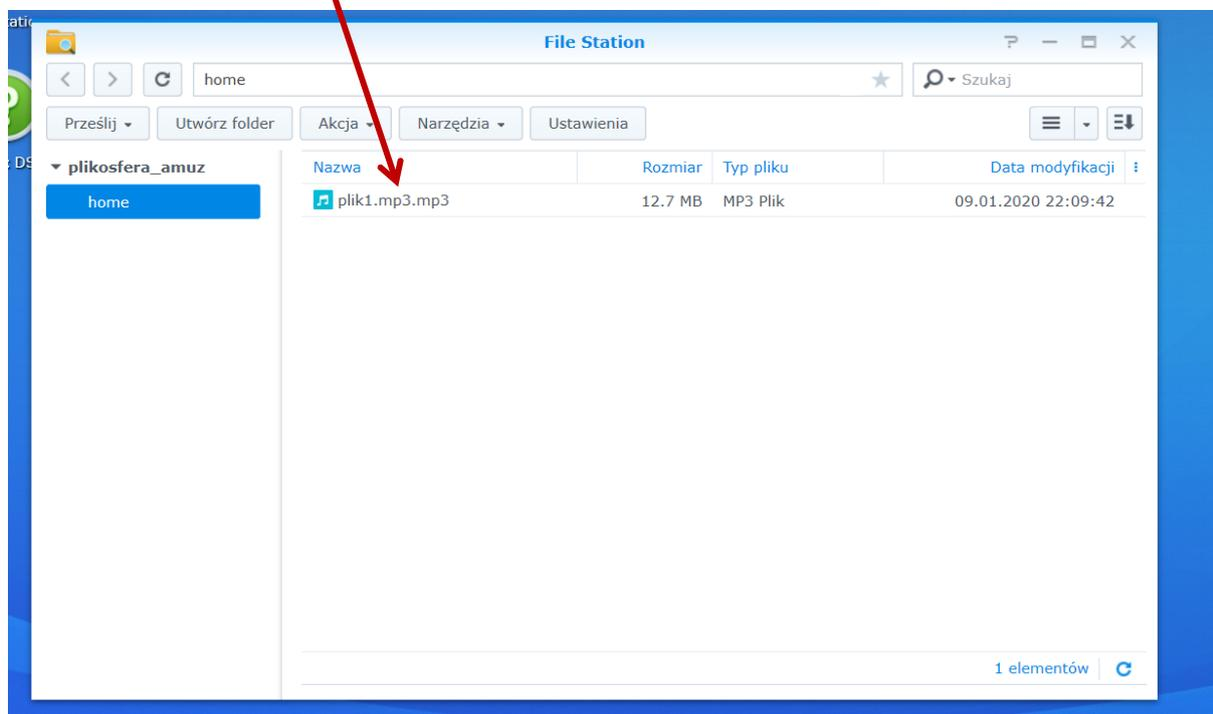


Jeżeli chcesz przerwać kopiowanie pliku kliknij dwukrotnie znak x

Ważne!!! Do czasu zakończenia kopiowania wszystkich plików (osiągnięcia 100% dla wszystkich plików) nie wylogowuj się z systemu i nie zamykaj okna przeglądarki!

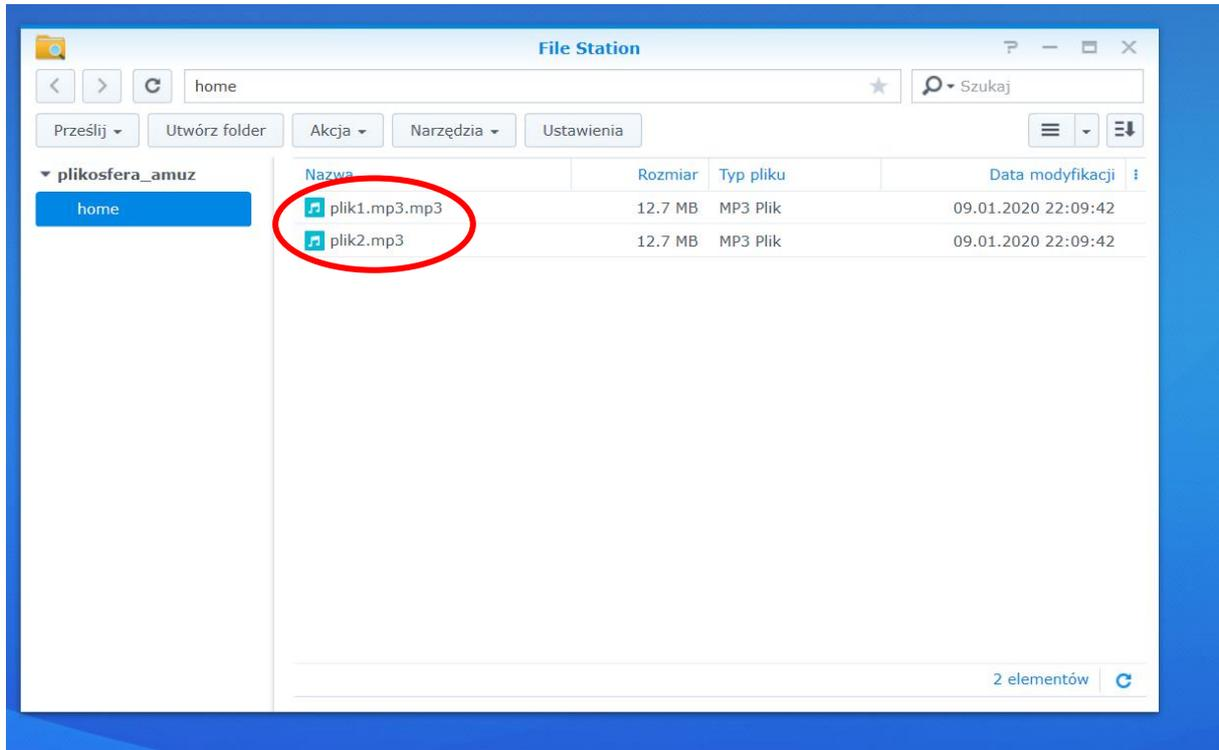


9. Dopiero po zakończeniu kopiowania, twój plik pojawi się na serwerze (patrz rysunek poniżej). **Nie rozpoczynaj kopiowania tego samego pliku ponownie, jeżeli nie skończyło się jego kopiowanie.**

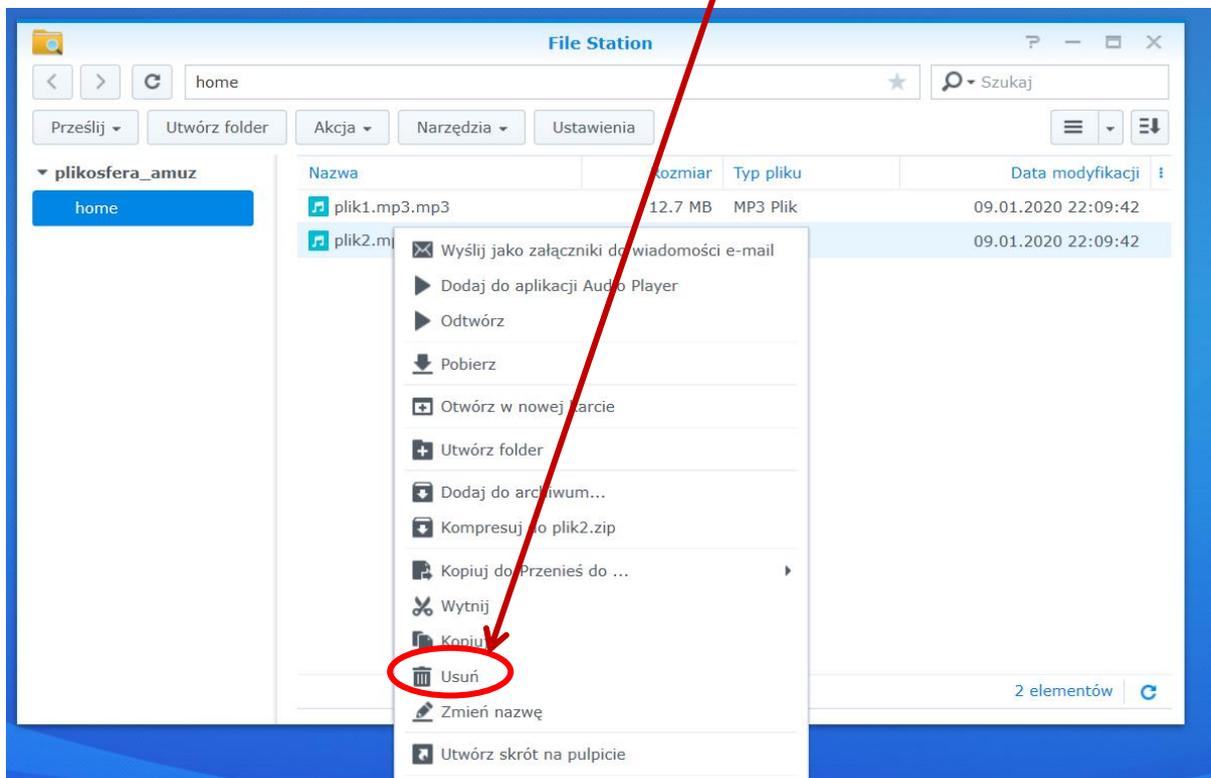




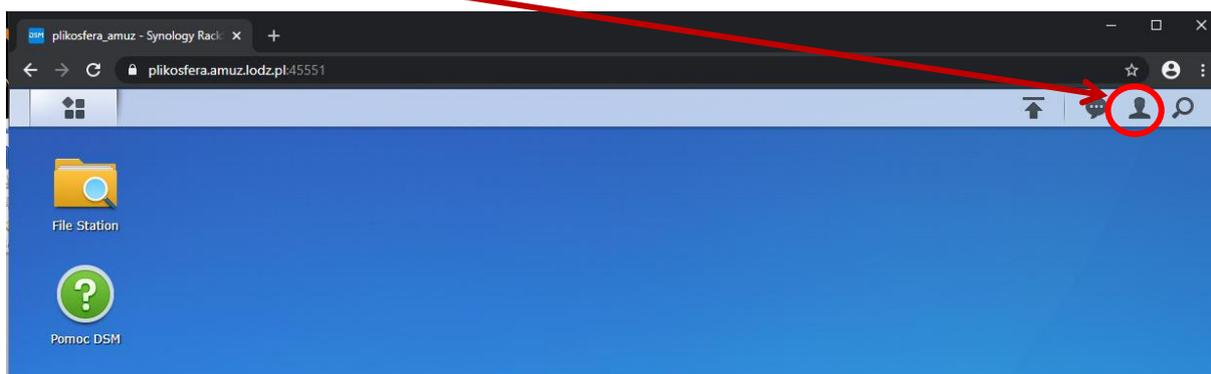
10. Kolejne pliki możesz skopiować na serwer w sposób analogiczny.



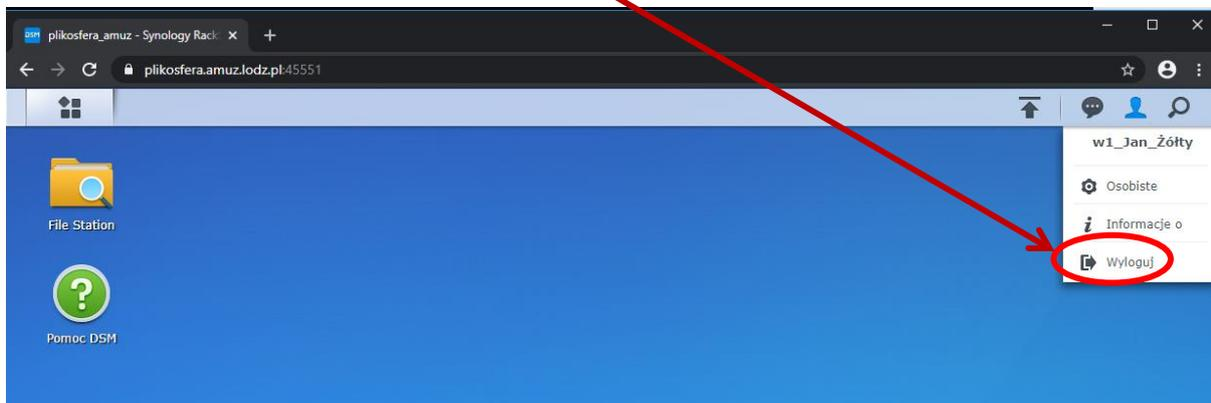
Jeżeli chcesz usunąć plik z serwera – kliknij na nim **prawym przyciskiem myszy**. Pojawi się menu kontekstowe w którym wybierz „Usun”.



11. Po skopiowaniu wszystkich plików wyloguj się z serwera. W tym celu kliknij w ikonę użytkownika



12. A następnie kliknij „Wyloguj”



1. W okresie od 05.06.2021 do terminu określonego na [stronie internetowej Akademii](#) możesz kopiować pliki na serwer i usuwać je w dowolnej chwili. **Zwróć uwagę, że ostateczny termin kopiowania plików na serwer jest różny dla każdej specjalności. Możliwość kopiowania plików i ich usuwania po terminach określonych dla każdej specjalności zostanie zablokowana.** Nadal będziesz mieć dostęp do serwera i będziesz widzieć swoje pliki.



REKRUTACJA 2021/2022 – INFORMACJE OGÓLNE
ZASADY PRZEPROWADZANIA EGZAMINÓW ONLINE
REGULAMIN REKRUTACYJNY 2021/2022 – POBIERZ PLIK PDF
INFORMATOR REKRUTACYJNY – KIFRI JNKI 2021/2022 –

REKRUTACJA na rok akademicki 2021/2022

Rekrutacja 2021/2022 – INFORMACJE OGÓLNE

WSZELKIE PYTANIA ZWIĄZANE Z REKRUTACJĄ
PROSIMY KIEROWAĆ NA ADRES E-MAIL
rekrutacja@amuz.lodz.pl